ASSOCIATION KENEDOUGOU
SOLIDARITE
****
CENTRE DE REFERENCE KENEDOUGOU
SOLIDARITE (CERKES)

BP 365. TEL/FAX : 262 1433
N° VERT : 262 16 56
RUE : 44. PORTE : 1210, WAYERMA I. SIKASSO.

E mail : Ksolidarite@yahoo.fr / kenesol@buroticservices.net.ml

N° de compte : 215 202 126 01 – 57 Bank of Africa Sikasso Mali

RAPPORT ANNUEL D'ACTIVITES

PERIODE : JANVIER – DECEMBRE 07

NOM DE LA STRUCTURE : ASSOCIATION KENEDOUGOU SOLIDARITE / CERKES Sikasso.

Code du sous projet : _____
Source de financement :
Composante (Secteur) : SOCIETE CIVILE
Volet : DEPISTAGE, ACCES AUX SOINS ET TRAITEMENT
Zone du projet : SIKASSO

PRESENTATION DE L'ASSOCIATION KENEDOUGOU SOLIDARITE (AKS) :

L'association Kénédougou Solidarité a été crée en avril 98, elle a été reconnue officiellement le 03 avril 1999 et s'est vue confier une mission de service public par le Ministère de la Santé du Mali en 2001. Elle fait partie du réseau Afrique 2000 depuis 2004.

Kénédougou Solidarité compte une centaine de membres parmi lesquels une cinquantaine de membres actifs. Elle a pour instances l'assemblée générale et un conseil d'administration de 10 membres élus pour un mandat de 2 ans. La dernière assemblée générale a eu lieu le samedi 24 février 2007, elle a été l'occasion de renouveler le conseil d'administration.

Elle est spécialisée dans la promotion du dépistage volontaire du VIH/SIDA, le conseil dépistage volontaire du VIH/SIDA et la prise en charge médicale et psychosociale des personnes vivant avec le VIH/SIDA. Elle prescrit et dispense des ARV en son sein.

Kénédougou Solidarité intervient dans la région de Sikasso au Mali dans deux localités : la capitale régionale Sikasso à travers un centre de conseil dépistage volontaire et de prise en charge globale des PVVIH dénommé CERKES (centre de référence Kénédougou Solidarité) et le cercle de Koutiala à 160 Km de Sikasso. A Koutiala l'association gère deux unités : un Cerkes situé en dehors de l'hôpital ainsi qu'un USAC (unité de soins d'accompagnement et de conseil) intégrée au sein du centre de santé de référence ouvert à travers notre collaboration avec Arcad/SIDA.

Elle travaille en étroite collaboration avec les structures hospitalières, elle a ainsi signé des protocoles de collaboration avec l'hôpital de Sikasso et le centre de santé de référence (CSREF) de Koutiala dans lesquels interviennent ses équipes (deux conseillers pour les PVVIH adultes et 1 pour les enfants au niveau de l'hôpital de Sikasso ainsi que 6 salariés au niveau de l'USAC de Koutiala).

Comment nous soutenir ?

- En devenant membre de Kénédougou Solidarité pour promouvoir le respect des droits des PVVIH et s'investir dans des actions de soutien aux personnes touchées par le VIH.

Les membres reçoivent une formation initiale sur l'épidémie, les principes, les objectifs de l'association et le soutien aux personnes vivant avec le VIH.

- En faisant un don à Kénédougou Solidarité :

Compte N° 251 204 0210-56
BOA Sikasso, MALI

Pour toutes questions : Numéro vert 2 62 16 56

Notre devise

Un peu de solidarité
Pour un grand élan d'espoir

PRESENTATION DU CERKES SIKASSO :

Le Centre de Référence Kénédougou Solidarité (CERKES) a ouvert ses portes en mai 1998 dans le but d'apporter un soutien médico psychosocial aux personnes infectées et affectées par le VIH dans la Région du kénédougou plus connue sous le nom de Sikasso.

Ce centre a été ouvert avec le soutien financier initial de Plan Mali; il bénéficie également de l'appui financier du Ministère de la Santé de la République du Mali, du Ministère français de la Coopération, du GIP/ESTHER, des associations française Sidaction, Solidarité Sida, de la coopération suisse, du fonds mondial à travers le Haut Conseil national de Lutte Contre le Sida (HCNLS) et ARCAD/SIDA, de la fondation de France/de la fondation Marc, de Aide à l'Enfance Canada.

Le CERKES assure une prise en charge en son sein, aux domiciles des patients qui le souhaitent et en milieu hospitalier. Il est situé dans le quartier Wayerma I de Sikasso non loin de l'hôpital Régional avec lequel il a de bonnes relations de collaboration.

Il se compose de :

- Une salle d'accueil et de documentation
- Un laboratoire pour le dépistage
- Deux salles de soins de trois lits chacune (une pour homme et un pour femmes)
- Trois salles de consultation médicale
- Quatre salles de conseils
- Un bureau affecté à l'animation de la ligne verte
- Une pharmacie communautaire
- Trois bureaux pour l'administration

Le personnel pluridisciplinaire se compose comme suit :

- un directeur
- un responsable du dépistage conseil
- un responsable de la prise en charge psycho - sociale
- trois médecins
- une pharmacienne
- un aide pharmacien
- un laborantin
- deux infirmiers
- une assistante sociale (technicienne de développement communautaire)
- deux secrétaires
- un comptable
- un gestionnaire

- Trois conseillers psychosociaux
- deux animateurs
- un chauffeur
- deux gardiens
- un manœuvre
- il convient de rajouter à ceux-ci :

    - Trois stagiaires : une interne en pharmacie, une étudiante en dernière année de formation des assistantes sociale et une socio anthropologue.
    - Trois bénévoles réguliers dont deux PVVIH qui nous appuient pour l'animation de la ligne verte, pour l'accueil et au niveau de l'infirmerie.

Trois médecins hospitaliers effectuent à notre profit des prestations bénévoles.

Le centre a pour objectifs :

- de servir de lieu d'accueil, d'information et d'orientation sur les IST/SIDA
- de promouvoir le dépistage volontaire précoce
- d'assurer un soutien médico – psychosocial aux personnes infectées et affectées par le VIH/SIDA

Le centre est divisé en unités distinctes mais complémentaires qui travaillent en synergie

L'unité administrative et comptable : comme son nom l'indique, elle gère les aspects administratifs et comptables.

L'unité d'accueil, d'information et d'orientation : Cette unité est chargée d'accueillir et d'organiser le circuit des clients au sein du centre.

L'unité de dépistage conseil : elle s'occupe comme son nom l'indique des conseils pré test, post test et du dépistage proprement dit. Elle assure également la promotion du dépistage volontaire précoce.

L'unité de prise en charge médicale : elle assure les conseils médicaux, les consultations médicales et les soins médicaux au centre et au domicile des patients qui le souhaitent.
Elle assure également la gestion du stock de médicaments disponibles au centre et destinés au traitement des infections opportunistes.

L'unité de prise en charge psychosociale : cette unité assure les séances de psychothérapies individuelles et de groupe, elle assure les différentes prestations socioéconomiques (appui nutritionnel, appui vestimentaire, appui scolaire, activités génératrices de revenus) et organise des visites à domicile et ou hospitalières.

Le présent rapport présente de façon quantitative et qualitative les résultats des différentes activités réalisées au cours de l'année 2007.

Ces activités se résument aux :

- Dépistages/ conseils
- Consultations et soins médicaux
- Soutiens psychosociaux
- Divers

1. Fréquentation du centre

Nous avons reçu cette année au centre un total de 13231 visiteurs, dont 4517 hommes et
8714 femmes. Les principales raisons de visite sont :

- le dépistage volontaire
- les informations générales sur les IST/ VIH/ Sida
- les références d'usagers en provenance des centres de santé venant confirmer leurs résultats et bénéficier d'une prise en charge
- Les références des pairs éducateurs des ONG de la place
- Les références par l'entourage familial

Période	**Nombre de visiteurs**		
	Hommes	**Femmes**	**Total**
Janvier	1067	1617	1617
Février	606	943	943
Mars	687	1054	1054
Avril	611	947	947
Mai	824	1218	1218
Juin	658	1017	1017
Juillet	691	1066	1066
Août	753	1124	1124
Septembre	579	903	903
Octobre	997	1434	1434
Novembre	674	1051	1051
Décembre	567	857	857
Total	**4517**	**8714**	**13231**

2. Tableau récapitulatif des motifs de visite.

Motif	**Nombre de personnes ou de visites**
Dépistage	2265 dépistages effectués
Consultations médicales	9929 consultations effectuées
Approvisionnement en préservatifs	11049 préservatifs distribués

Remarque : La fréquentation du centre, les consultations médicales et l'approvisionnement en préservatifs sont comptés en nombre de visites et non en nombre des personnes.

3. Appels téléphoniques sur le numéro vert

Ils sont effectués sur le numéro vert (262 16 56) alloué par le Ministère de la Santé dans le but de fournir des informations sur les IST/ VIH/ Sida.

Période	**Adultes**		**Jeunes**		**Total**
	H	**F**	**H**	**F**	
Janvier	04	01	01	02	08
Février	11	09	07	05	32
Mars	19	11	12	8	50
Avril	05	05	03	01	14
Mai	07	09	04	06	26
Juin	11	15	07	10	43
Juillet	36	10	06	07	59
Août	33	09	03	07	52
Septembre	25	15	05	04	49
Octobre	19	22	07	08	56
Novembre	21	14	05	04	44
Décembre	18	08	04	04	34
Total	**209**	**128**	**64**	**66**	**467**

Un total de 467 appels téléphoniques a été enregistré sur la ligne verte hébergée par le CERKES.

Les appels ont la plupart du temps pour objet des informations générales sur les IST/ VIH/ Sida, le dépistage, l'annonce des résultats, les secours à domicile pour soutien médical et psychosocial et les informations sur les traitements ARV.

4. Conseils dépistages

Période	Nombre de personnes dépistées		
	Hommes	Femmes	Total
Janvier	245	214	459
Février	82	103	185
Mars	54	105	159
Avril	63	94	157
Mai	57	105	162
Juin	73	86	159
juillet	87	94	181
Août	63	92	155
Septembre	64	85	149
Octobre	86	125	211
Novembre	62	108	170
Décembre	47	71	118
Total	**983**	**1282**	**2265**

Au cours de l'année 2007 un total de **2265** personnes sont venues se faire dépister, ce qui constitue une baisse de **1647** personnes par rapport à l'année dernière ou **3912** personnes s'étaient dépistées. Les principales raisons étant le manque de réactifs pour les dépistages en stratégie avancée ainsi que l'ouverture à travers les financements MAP de nombreux centres de conseil dépistage volontaires qui nous réfèrent néanmoins de nombreux patients dépistés séropositifs pour prise en charge.
Les femmes représentent **56,60%** des dépistages.

Histogramme des conseils- dépistages de la période janvier - décembre 2007

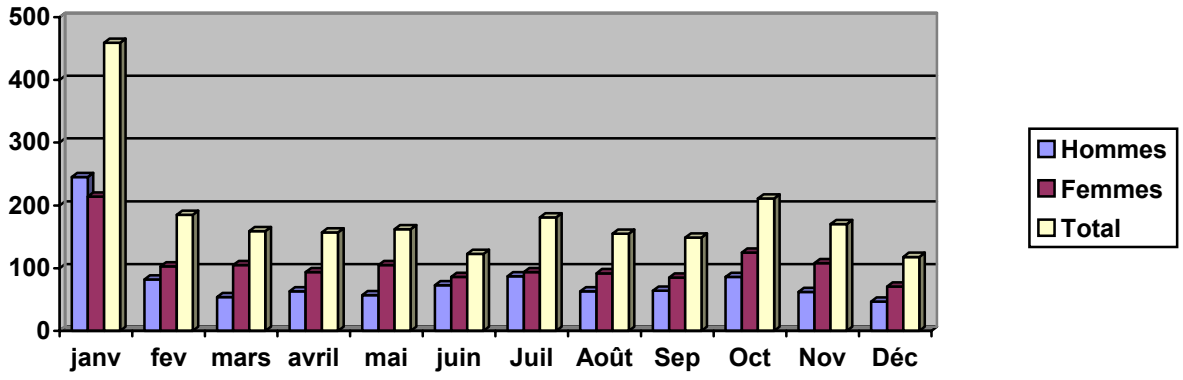

L'histogramme nous permet de remarquer que le maximum de dépistage a été effectué en janvier mois venant tout juste après le mois décembre consacré à la lutte

contre le SIDA. Nous avons ainsi effectué de nombreuses animations dans les établissements scolaires grands pourvoyeurs de candidats au dépistage.

Evolution mensuelle des cas de dépistage de janvier à décembre 2007 en fonction du sexe et du statut sérologique

Période	Positifs			Négatifs			Total
	Hommes	Femmes	Total	Hommes	Femmes	Total	
Janvier	36	59	95	209	155	364	459
Février	20	43	63	62	60	122	185
Mars	19	45	64	35	60	95	159
Avril	23	38	61	40	56	96	157
Mai	14	42	56	43	63	106	162
Juin	27	34	61	46	52	98	159
juillet	20	36	56	67	58	125	181
Août	18	44	62	45	48	93	155
Septembre	26	28	54	38	57	95	149
Octobre	28	38	66	58	87	145	211
Novembre	18	41	59	44	67	111	170
Décembre	18	29	47	29	42	71	118
Total	**267**	**477**	**744**	**716**	**805**	**1521**	**2265**

Histogramme du dépistage en fonction du statut sérologique

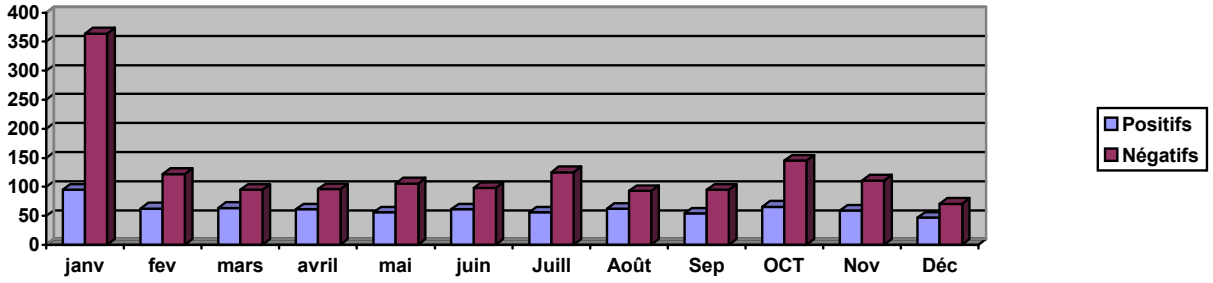

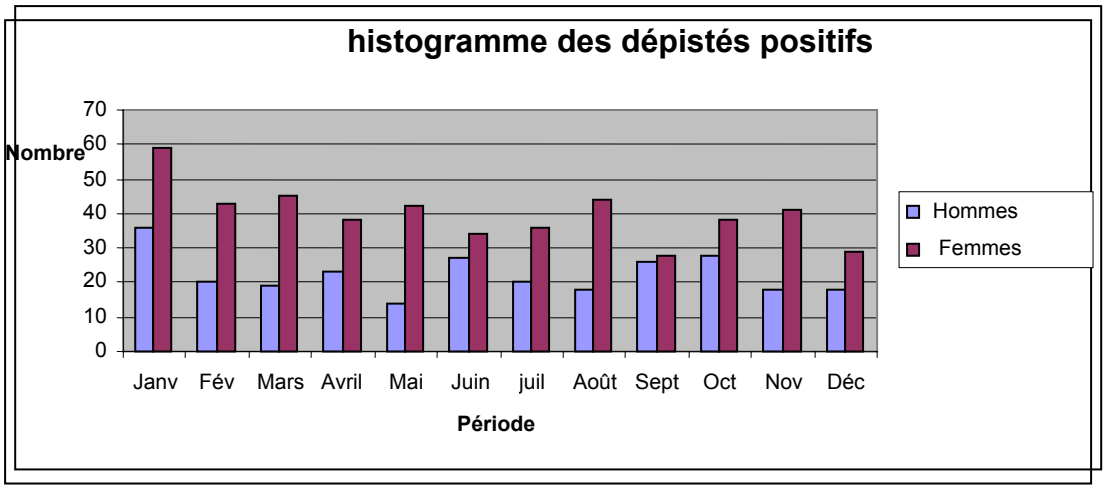

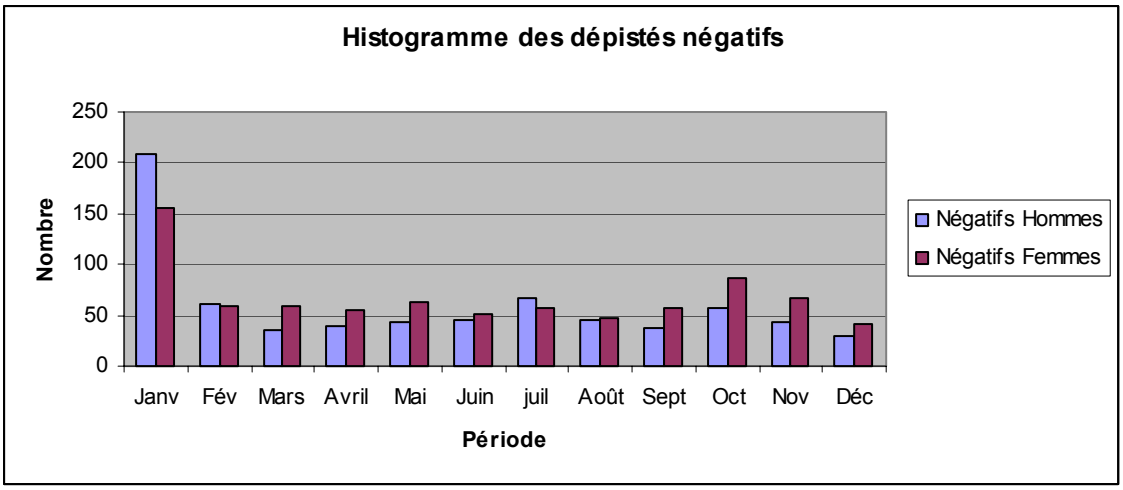

- **Tableau récapitulatif du dépistage de janvier à décembre 07, en fonction des tranches âges :**

Tranche d'âge	Positifs			Négatifs			Total
	Hommes	Femmes	Total	Hommes	Femmes	Total	
0- 4 ans	21	17	38	45	45	90	128
5- 14 ans	09	12	21	40	45	85	106
15- 19 ans	05	16	21	113	125	238	259
20- 29 ans	19	100	119	244	239	483	602
30- 39 ans	98	248	346	128	188	316	662
40- 49 ans	81	65	146	79	109	188	334
50 ans et +	34	19	53	67	54	121	174
Total	**267**	**477**	**744**	**716**	**805**	**1521**	**2265**

Histogramme des dépistés positifs et négatifs en fonction de l'âge

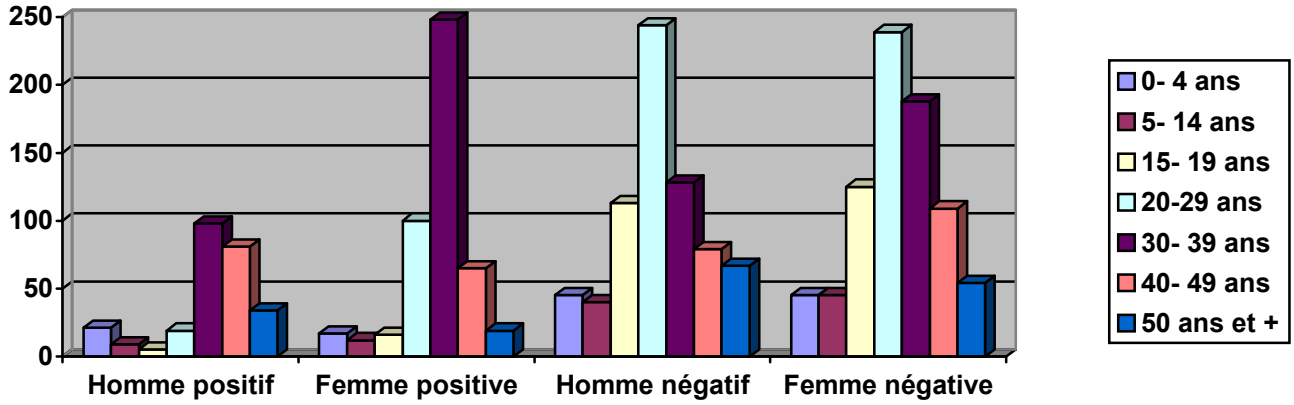

Les personnes de **20 à 49 ans** représentent **70 ,55%** du total des dépistés, et 82,12 **%** des 477 cas de séropositivité recensés au cours de l'année. Les individus compris dans cette tranche d'âge sont les plus exposés à l'épidémie, car ils sont les plus actifs sur le plan sexuel. Ils sont également les plus productifs, ce qui donne une fois de plus l'illustration de l'impact direct que peut avoir l'épidémie au VIH sur nos sociétés.

Les jeunes de **15 à 19 ans** représentent **11,43%** du total des dépistés, et seulement **2,82%** des 477 séropositifs enregistrés au cours de l'année, ce qui est un constat plutôt encourageant. En effet, nombre de ces jeunes personnes viennent faire le dépistage par curiosité, pour être mieux informés, avant même d'avoir eu leur première relation sexuelle. On peut imaginer que ces jeunes, quand ils débuteront leur vie sexuelle, sauront quelles mesures adopter pour se protéger. 76,19% des positifs de cette tranche d'age sont des filles ce qui confirme une fois de plus la vulnérabilité des femmes en général et des jeunes filles en particulier qui ont généralement leurs premières expériences sexuelles avec des hommes beaucoup plus âgés et qui ont très souvent adopté des comportements à risque.

❖ **Tableau récapitulatif du système de référence au cours de l'année 2007**

Les références vers le CERKES sont faites par les structures socio - sanitaires publiques et privées ainsi que par les associations et ONG qu'elles soient basées à Sikasso ou dans d'autres régions du Mali.

Structure de référence	Positifs			Négatifs			Total dépisté
	H	F	T	H	F	T	
Hôpital Régional Sikasso	03	11	14	01	04	05	19
ASEEM	01	03	04	01	04	05	09
Centre santé Kolondiéba	01	00	01	00	00	00	01
Danaya- So	01	05	06	01	10	11	17
Centre santé CMDT	00	00	00	00	00	00	00
ASAME	01.	03	04	02	00	02	06
INPS	01	01	02	00	00	00	02
Clinique Salmada	00	01	01	00	00	00	01
CSCOM Hamdalaye	00	01	01	00	00	00	01
PSDS	00	01	01	02	01	03	04
Centre l'eveil	01	00	01	00	00	00	01
AMPPF	01	02	03	00	00	00	03
Mairie centrale	01	01	02	00	00	00	02
Projet jeunes	00	01	01	00	00	00	01
CSREF/SKO	06	12	18	00	2	02	20
CS Kafana	03	02	05	00	00	00	05
ASSO JIGI/VIH	10	23	33	26	39	65	98
CSREF Kadiolo	01	02	03	00	00	00	3
ADAC Kolondieba	02	02	04	01	00	01	05
CSREF Koutiala	21	34	55	02	00	02	57
CSREF/Bougouni	01	01	02	00	00	00	02
ADAC Zégoua	01	00	01	00	00	00	01
AID MALI Bougouni	06	08	14	01	00	01	15
CSCOM Sanoubougou	00	00	00	00	00	00	00
ADAC Kadiolo	02	05	07	00	00	00	07
CSCOM Médine	00	01	01	00	00	00	01
CSCOM Wayerma	00	00	00	00	00	00	00
CESAC BKO	01	04	05	00	00	00	05
CSREF Segou	00	01	01	00	00	00	01
CSREF/FAMA	01	00	01	00	00	00	01
Cabinet Cellal	03	04	07	00	00	00	07
Clinique N'gouinso	01	00	01	00	00	00	01
Lycée Michel Allaire	00	00	00	00	00	00	00
Clinique Tata	13	13	26	01	00	01	27
Camp Tièba	01	00	01	00	00	00	01

Hôpital Point G	01	00	01	00	00	00	01
Hôpital Mopti	03	06	09	10	17	27	36
TOTAL REFERES	88	148	236	48	77	125	361
CERKES (volontaires)	179	329	508	668	728	1396	1904
Total	**267**	**477**	**744**	**716**	**805**	**1521**	**2265**

Sur les 361 personnes référées, 236 se sont révélés positifs, soit près de 65,37% de séropositivité chez les référés. Le taux de séropositivité chez les patients référés par l'hôpital de Sikasso est de **73,68%.**

Sur un total de 1904 volontaires, 508 sont positifs, soit une séroprévalence d'environ **26,68%** chez les dépistés volontaires.

Le CERKES en collaboration avec le projet info santé jeune a placé un de ces conseillers au niveau de la clinique du projet info santé jeune pour y effectuer des dépistages à l'intention des jeunes volontaires. Cette initiative a permis de dépister 266 personnes parmi lesquelles 66 ont obtenu une sérologie positive (soit 24,81 % de séropositivité) voir récapitulatif dans le tableau ci dessous

Tableau récapitulatif des dépistages réalisés au niveau de la clinique du projet info santé jeune

Période	**Résultat séropositif**			**Résultat séronégatif**			**Total**
	H	**F**	**Total**	**H**	**F**	**Total**	
Janvier	02	01	03	15	11	26	29
Février	00	00	00	13	05	18	18
Mars	01	00	01	11	11	22	23
Avril	23	38	61	40	56	96	157
Mai	00	00	00	00	00	00	00
Juin	00	00	00	00	00	00	00
Juillet	00	00	00	00	00	00	00
Août	00	00	00	06	02	08	08
Septembre	00	00	00	04	01	05	05
Octobre	00	00	00	03	01	04	04
Novembre	00	01	01	07	02	09	10
Décembre	00	00	00	10	02	12	12
Total	**26**	**40**	**66**	**109**	**91**	**200**	**266**

Dans le cadre du financement accordé par le GIP/ESTHER, le CERKES a placé deux conseillers psychosociaux au niveau de l'hôpital de Sikasso et deux au niveau du CSREF de Koutiala, ils ont au cours de conseils préparé et annoncé des résultats de sérologie VIH/SIDA à certains de leurs usagers. Ainsi :

Sur un total de 327 personnes ayant bénéficié d'un conseil pré et post test au niveau de l'hôpital de Sikasso, 61 hommes et 100 femmes se sont révélés positifs. Des dispositions ont été prises pour leur mise sous traitement

5. Les activités d'animation

Activités	**Nombre**	**Personnes touchées**		
		H	**F**	**Total**
Communications pour un changement de comportement (émission radio : 32, conférences :33)	**65**	Grand Public		
Témoignage	Grand Public			
Assistances des conseillers et assistance sociale	Tous les jours à l'intention des usagers			
Gestion des AGR	En permanence			

Les émissions radio et conférences se font le plus souvent en collaboration avec l'association JIGI et ont pour but d'informer la population sur le VIH, de faire la promotion du dépistage volontaire précoce et d'informer les Sikassois sur la disponibilité des traitements au niveau de l'hôpital et du Cerkes. Au cours du mois de décembre, mois consacré à la lutte contre le SIDA au Mali nous avons réalisé vingt (20) conférences à travers toute la région de Sikasso (Kadiolo, Yorosso, Kolondiéba, Koutiala, Bougouni, Yanfolila, Kalana, la Commune urbaine de Sikasso et Sansso) en collaboration avec le secrétariat exécutif régional du HCNLS à Sikasso.

6. Séances d'éducations Nutritionnelles :

Elles ont lieu une fois par semaine en général les mardi sous la direction de notre assistante sociale qui a reçue des formations à cet effet. Elles favorisent le regroupement des usagers du centre et de ce fait nous en profitons pour organiser des groupes de parole sur différentes thématiques.
Le groupe de parole animé par notre commissaire aux comptes par ailleurs notaire à Sikasso sur la thématique des «testament » a suscité beaucoup d'émotion et d'enthousiasme chez nos usagers en particulier chez les femmes dont la majorité a été victime de l'absence de testament la conséquence ayant été leur renvoi pur et simple de la maison du mari décédé.

Les recettes sont préparées par les femmes vivant avec le ***VIH*** sous la direction de l'assistante sociale, qui fait comprendre aux participants l'importance capitale d'une bonne alimentation pour rester en bonne santé. Elle montre également que l'on peut réaliser des plats sains avec des ingrédients locaux et peu onéreux.

Courant 2007, nous avons organisé ***48*** séances, qui ont regroupé ***4109*** participants, soit ***687*** hommes, ***2950*** femmes et ***472*** enfants.

Tableau récapitulatif des séances d'éducation nutritionnelles

Période	*Nombre de séances*	*Les participants*			
		Femmes	**Hommes**	**Enfants**	**Total**
Janvier	04	195	34	15	244
Février	04	232	45	23	300
Mars	04	245	77	62	384
Avril	04	255	61	23	339
Mai	04	314	58	51	423
Juin	04	315	55	53	423
juillet	04	250	62	27	339
Août	04	240	58	39	337
Septembre	04	224	46	78	348
Octobre	06	387	98	42	527
Novembre	04	206	59	36	301
Décembre	02	87	34	23	144
Total	**48**	**2950**	**687**	**472**	**4109**

7. Les appuis alimentaires et vestimentaires :

- **Tableau récapitulatif des appuis alimentaires**

Période	**Désignation**					
	Maïs (kg)	**Riz(kg)**	**Mil (kg)**	**Sucre (kg)**	**Lait (boîtes)**	**Vêtements (bénéficiaires)**
Janvier	00	00	00	00	00	00
Février	00	1000 kg	1000 kg	00	00	00
Mars	4350 kg	7500 kg	7500 kg	00	00	00
Avril	00	00	00	00	217	00
Mai	00	00	00	00	132	00
Juin	00	00	00	00	120	00
Juillet	00	00	00	00	00	00
Août	6150	4750	5400	00	00	00
Septembre	00	600	600	00	00	20
Octobre	00	2000	00	00	250	00
Novembre	00	00	00	00	00	80 Moustiquaires
Décembre	00	00	00	00	00	00
Total	**10500**	**15850**	**14500**	**00**	**719**	**80**

Ces appuis ponctuels loin d'être suffisants permettent aux usagers PV VIH et à leur famille de traverser des moments difficiles au cours desquels il n'y a plus rien à manger à la maison, la faim venant s'ajouter à la maladie.

8. Les appuis scolaires :

Ils concernent les fournitures scolaires, les frais de scolarité et les vêtements. Ainsi au titre de la rentrée scolaire 2007/2008 :

- ***Les fournitures scolaires :***

  - 400 enfants dont 280 de Sikasso et 120 de Koutiala ont reçu des fournitures scolaires grâce au soutien financier du fonds mondial. Soit 240 filles et 160 garçons.
  - 150 enfants de Sikasso ont été dotés en fournitures scolaires à travers le soutien financier du GIP/ESTHER. Soit 98 garçons et 52 filles
  - La coopération Suisse à travers son financement a doté en fournitures scolaires 150 enfants. Soit 103 garçons et 47 filles
  - La DRDS ES de Sikasso a doté en fournitures 11 enfants

- ***les frais de scolarité :***

  - GIP/ESTHER : 311 enfants dont 238 garçons et 73 filles
  - Aide à l'enfance Canada 51 enfants dont 22 garçons et 29 filles

- ***les appuis vestimentaires :***

  - coopération Suisse : 150 enfants (113 garçons et 37 filles) au moment de la fête de Ramadan et 60 enfants (8 garçons et 32 filles) au moment de la fête de Tabaski
  - GIP/ESTHER : 200 enfants (128 garçons et 72 filles)
  - Fonds Mondial : 300 enfants (205 garçons et 95 filles)

Les résultats scolaires 2006/2007 sont plutôt très encourageants :

Au titre de l'année scolaire **2006-2007** nous avons scolarisé, doté en fournitures scolaires, doté en tenues scolaires et suivi un effectif de **607** enfants infectés et ou affectés par le **VIH/SIDA** grâce au soutien de nos partenaires financiers.

Ces **607** enfants sont repartis entre les écoles publiques **(401 enfants)** et privées **(206 enfants)** d'enseignement en langue française et arabe (médersa) avec respectivement **590 enfants** dans les écoles offrant un enseignement en langue française et **17** enfants dans celles offrant un enseignement en langue arabe. Sur ce nombre **447** étaient inscrit au premier cycle et **160** au second cycle.

Les résultats ci-dessous obtenus par ces enfants au titre de l'année **2006/2007** sont plutôt encourageant :

Résultats obtenus par les enfants premier cycle:

Sur **88** candidats de sixième année qui se sont présentés au certificat d'études primaires **(CEP), 60** ont été admis et **28** ajournées soit un taux de réussite de **68,18%.**

Pour les autres classes inférieurs (de la première à la cinquième année), sur **359** élèves **346**passent en classe supérieur, **11** ont redoublent et **2** enfants sont perdus de vue soit un taux de réussite de **96,37%.**

Le pourcentage global de réussite au premier cycle est de 82,27%

Résultats des filles :
Nombre total de filles : **169**
Nombre de filles passant en classe supérieur **161** soit **95,27%**
Nombre de filles redoublant : **8**
Nombre de filles perdues de vue : **0**

Résultat des garçons :
Nombre total de garçons : **278**
Nombre de garçons passant en classe supérieure **272** soit **97,85%**
Nombre de garçons redoublant : **4**
Nombre de garçons perdus de vue : **2**

Résultats obtenus par les enfants second cycle:

Sur **49** candidats de la neuvième année qui se sont présentés au diplôme d'études fondamentales **(DEF), 36** ont été admis et **13** ajournée, soit un taux de réussite de **73,47%.**
Pour les autres classes inférieures **(7e** et **8e Année**), sur **111** élèves, **109** passent en classe supérieur, **2** sont ajournés et **0** enfant est perdu de vue, soit un taux de réussite de **98,19%.**
Le pourcentage global de réussite au deuxième cycle est de 85,83%

Résultats des filles :
Nombre total de filles : **73**
Nombre de filles passant en classe supérieure : **62 soit 84,94%**
Nombre de filles redoublant : **11**
Nombre de filles perdues de vue : **0**

Résultat des garçons :
Nombre total de garçons : **87**
Nombre de garçons passant en classe supérieure : **79 soit 90,81%**
Nombre de garçons redoublant : **08**
Nombre de garçons perdus de vue : **0**

9. Les activités génératrices de revenus (AGR) :

Nous avons eu au cours de cette année deux sources de financement pour les AGR : le fonds global à travers ARCAD/SIDA et le GIP/ESTHER.

Le fonds global nous a permis de financer des projets pour 87 personnes dont (66 femmes et 21 hommes) pour un montant global de 21 954 570 F CFA en 3 vagues (une en avril, une en mai et une en septembre). Sur ce montant 2 684 150 F CFA ont été pour le moment recouvrés ce qui fait un taux de regroupement global de l'ordre de 12,22%. Mais il faut signaler que les dates limites de recouvrement ne sont pas encore arrivées.

La subvention du GIP/ESTHER nous a permis de financer des AGR un total 29 personnes dont 21 femmes et 8 hommes pour un montant global de 6 722 555 F CFA à travers une institution de micro finance (Kafo Jigunew). Le taux de recouvrement était de l'ordre de 40% en fin novembre 07 soit un mois avant la clôture de la convention d'un an signée avec Kafo Jiguinew. Des négociations sont en cours avec l'institution de micro finance pour rehausser le taux de recouvrement dans les mois à venir.

10. Consultations psychosociales

Motif	Bénéficiaires			
	Femmes	**Hommes**	**Enfants**	**Total**
psychologique	277	139	07	**423**
Social	333	191	35	**559**
Total	**610**	**330**	**42**	**982**

Les principales difficultés évoquées sont les suivantes :

- Le manque de revenus
- Le problème de la scolarité des enfants
- La question de nourriture
- Le coût des bilans biologiques et des médicaments non disponibles dans la pharmacie communautaire que nous payons pour les plus nécessiteux.
- Les frais de déplacement
- Le désir de mariage et le partage du statut
- Le désir d'enfant et la PTME

982 consultations psychosociales ont été faites, si la résolution des problèmes sociaux a pu se faire assez rapidement dans la majorité des cas, la résolution des problèmes psychologiques s'est avérée comme on pouvait s'y attendre plus lente et plus difficile même si les patients sont globalement très satisfaits de nos prestations en la matière.

886 enquêtes sociales ont été réalisées au cours de cette période, les personnes enquêtées se repartissent en 4 catégories (voir tableau ci – dessous) A, B, C et D. les A étant les plus nantis et les D les plus démunis

Motif	Catégorie				
	A	B	C	D	Total
Janvier	00	13	39	51	103
Février	00	9	36	41	86
Mars	00	5	25	66	96
Avril	00	00	33	45	78
Mai	00	12	27	38	77
Juin	00	06	24	43	73
Juillet	00	09	34	29	72
Août	00	00	39	38	77
Septembre	00	00	45	24	69
Octobre	00	00	35	38	73
Novembre	00	02	14	43	59
Décembre	00	00	07	16	23
Total	**00**	**56**	**358**	**472**	**886**

11. Consultations médicales :

Les personnes infectées et/ ou affectées bénéficient des consultations médicales comme des appuis divers proposés par Kénédougou Solidarité.

Cette année, **9929** personnes sont venues consulter (2898 hommes et 7031 femmes) contre **9325** l'année dernière. Les motifs de consultation sont généralement le paludisme, les dermatoses, les gastro - entérites, les infections respiratoires, les IST et autres infections opportunistes.

- **Tableau récapitulatif des cas de consultations au cours de l'année 2007**

Sexe / Période	Hommes	Femmes	Total
Janvier	383	889	1272
Février	216	520	736
Mars	281	620	901
Avril	238	500	738
Mai	231	600	831
Juin	202	500	702
juillet	159	549	708
Août	295	792	1087
Septembre	189	435	624
Octobre	245	606	851
Novembre	260	553	813
Décembre	199	467	666
Total	**2898**	**7031**	**9929**

A l'issue de ces consultations, les ordonnances prescrites par les médecins sont honorées grâce au stock de médicaments constitué au **CERKES** au sein de la pharmacie communautaire, gérée depuis octobre 05 à temps plein par une pharmacienne assistée d'un aide non - pharmacien. Cette pharmacie délivre des médicaments IO et des ARV.

La tenue de cette pharmacie a été rendue possible grâce au soutien de nos partenaires financiers : Sidaction, le GIP/ESTHER et le ministère de la santé. Il faut cependant noter que Sidaction à travers son programme développement d'une pharmacie communautaire apporte l'essentiel du soutien à la pharmacie.
Tous les ARV sont fournis par le ministère de la santé à travers la pharmacie populaire du Mali.

- **Tableau récapitulatif des cas de consultations chez les 0- 14 ans**

Sexe / Période	Hommes	Femmes	Total
Janvier	20	27	47
Février	13	17	30
Mars	24	24	48
Avril	15	14	29
Mai	10	16	26
Juin	15	13	28
juillet	14	30	44
Août	21	28	49
Septembre	14	14	28
Octobre	11	26	37
Novembre	21	19	40
Décembre	17	20	37
Total	**195**	**248**	**443**

Les consultations des enfants représentent en moyenne 4,46% du total des consultations.

.

12. Activités à domicile et Hospitalières

Les visites et soins à domicile constituent une composante essentielle de la prise en charge globale des PVVIH, notamment en situation de précarité. Elles sont réalisées par le médecin chargé des soins à domicile, il est assisté par l'infirmier pour les aspects médicaux et par le personnel social pour les aspects psychosociaux

Les objectifs principaux de l'unité mobile sont de rendre disponible au domicile du patient un accompagnement médical et psychosocial de qualité à un stade avancé de l'infection, ainsi que de contribuer à alléger le poids économique et la souffrance morale du patient comme de sa famille.

L'activité de visite et de soins à domicile est basée sur un principe d'accord commun ; le patient donne son consentement pour les visites, et la famille est impliquée dans la prise en charge et participe au meilleur déroulement des visites.

Les visites à domicile (VAD) et les visites hospitalières (VH) sont de deux ordres : les VAD et VH à visée psychosociale ainsi que les VAD et VH à visée médicale.

❖ **Tableau récapitulatif des Visites à Domicile à visée médicale (SAD)**

Période	**Nombre VAD**			**Nombre de bénéficiaires**		
	H	**F**	**T**	**H**	**F**	**T**
Janvier	46	130	176	05	14	19
Février	40	45	85	07	07	14
Mars	38	81	119	8	18	26
Avril	25	55	80	05	10	15
Mai	00	00	00	00	00	00
Juin	24	40	64	03	05	08
juillet	**36**	**69**	**105**	**06**	**11**	**17**
Août	**46**	**77**	**123**	**09**	**14**	**23**
Septembre	**40**	**48**	**88**	**06**	**06**	**12**
Octobre	36	54	90	06	09	15
Novembre	33	55	88	06	08	14
Décembre	49	70	119	07	10	17
Total	**413**	**724**	**1137**	**68**	**112**	**180**

180 personnes, dont 68 hommes et 112 femmes ont bénéficié des visites courant 2007, avec un total de **1137** visites. Ces chiffres sont en augmentation aussi bien pour le nombre de visites que pour le nombre de bénéficiaires par rapport à

l'année dernière. Les usagers sont de plus en plus informés de la création de cette unité, et se montrent le plus souvent très intéressés.

Tableau récapitulatif des VAD à visée psychosociale

Période	Nombre de VAD			Nombre de bénéficiaires		
	H	F	T	H	F	T
Janvier	10	28	38	05	14	19
Février	21	32	53	09	03	12
Mars	22	40	62	6	10	16
Avril	22	33	55	03	05	08
Mai	14	19	33	06	04	10
Juin	32	52	84	09	18	27
Juillet	20	27	47	07	10	17
Août	24	32	56	08	14	22
Septembre	12	15	27	02	05	07
Octobre	15	21	36	06	02	08
Novembre	15	22	37	07	08	15
Décembre	20	25	45	03	07	10
Total	**227**	**346**	**573**	**71**	**100**	**171**

<u>Détail des soins effectués lors de ces visites à domicile</u>

Période	Perfusions			Pansements			Injections		
	H	F	T	H	F	T	H	F	T
Janvier									
Février	**14**	**14**	**28**	**00**	**00**	**00**	**01**	**05**	**06**
Mars	**14**	**22**	**36**	**00**	**00**	**00**	**03**	**04**	**07**
Avril	05	18	23	00	00	00	00	00	00
Mai	00	00	00	00	00	00	00	00	00
Juin	08	10	18	00	00	00	01	03	04
Juillet	05	05	10	00	00	00	00	00	00
Août	11	09	20	00	00	00	00	03	03
Septembre	00	00	00	00	00	00	00	01	01
Octobre	08	10	18	00	00	00	04	05	09
Novembre	07	03	10	00	00	00	00	00	00
Décembre	05	10	15	00	00	00	00	00	00
Total	**77**	**101**	**178**	**00**	**00**	**00**	**09**	**21**	**30**

Tableau récapitulatif des visites hospitalières à visée médicale

Il faut préciser que lors des VH à visée médicale, nos infirmiers échangent avec les malades et le staff médical de l'hôpital mais les soins sont administrés par ceux-ci. Les infirmiers peuvent à la demande des soignants de l'hôpital solliciter le Cerkes pour la mise à disposition de médicaments prescrits non disponibles à l'hôpital et que les malades n'ont pas les moyens d'acheter.

Période	**Nombre de visites**			**Nombre de Bénéficiaires**		
	H	**F**	**T**	**H**	**F**	**T**
Janvier	08	17	25	02	03	05
Février	12	17	29	02	03	05
Mars	15	31	46	04	13	17
Avril	05	12	17	01	02	03
Mai	00	00	00	00	00	00
Juin	05	10	15	01	02	03
Juillet	08	12	20	01	02	03
Août	05	08	13	01	01	02
Septembre	00	10	10	00	03	03
Octobre	10	25	35	02	05	07
Novembre	08	05	13	03	01	04
Décembre	07	20	27	01	03	04
Total	**83**	**167**	**250**	**18**	**38**	**56**

Tableau récapitulatif des visites hospitalières à visée psychosociale :

Période	**Nombre de visites**			**Nombre de Bénéficiaires**		
	H	**F**	**T**	**H**	**F**	**T**
Janvier	04	09	13	02	04	06
Février	04	06	10	02	04	06
Mars	04	07	11	02	10	12
Avril	02	04	06	01	05	06
Mai	05	05	10	03	01	04
Juin	07	08	15	07	07	14
Juillet	03	07	10	03	05	08
Août	01	01	02	01	01	02
Septembre	09	00	09	03	00	03
Octobre	06	09	15	04	02	06
Novembre	03	02	05	02	02	04
Décembre	07	08	15	02	03	05
Total	**55**	**66**	**121**	**32**	**44**	**76**

13. Actes et soins infirmiers

Le tableau ci- dessous récapitule tous les actes et les soins infirmiers qui, associés aux visites à domicile constituent l'essentiel du travail des infirmiers. Le tableau ci dessous récapitule les soins réalisés au CERKES au cours des hospitalisations de jour.

Tableau récapitulatif des actes et soins infirmiers réalisés au CERKES :

Période	Perfusions			Pansements			Injections		
	H	F	Total	H	F	Total	H	F	Total
Janvier	15	49	64	23	14	37	25	52	77
Février	06	36	42	07	09	16	17	18	35
Mars	15	38	53	24	06	30	31	37	68
Avril	25	27	52	17	13	30	17	21	38
Mai	23	31	54	45	15	60	20	31	51
Juin	18	38	56	21	17	38	18	28	46
Juillet	15	24	39	37	27	64	12	31	43
Août	12	31	43	37	27	64	15	24	39
Septembre	17	19	36	14	35	49	15	13	28
Octobre	18	52	70	10	35	45	22	21	43
Novembre	28	35	63	07	33	40	13	04	17
Décembre	13	20	33	05	05	10	06	24	30
Total	**205**	**400**	**605**	**247**	**236**	**483**	**211**	**304**	**515**

Courant 2007, les infirmiers ont effectué un total de 605 perfusions, 483 pansements et 515 injections.

14. Cas d'IST

Sexe / Période	Hommes	Femmes	Total
Janvier	16	60	76
Février	16	40	56
Mars	10	33	43
Avril	14	31	45
Mai	03	39	42
Juin	09	36	45
juillet	07	39	46
Août	06	52	58
Septembre	06	33	39
Octobre	14	48	62
Novembre	10	57	67
Décembre	05	33	38
Total	**116**	**501**	**617**

617 IST ont été dépistées par approches syndromiques et traitées. Cela représente une baisse de 258 cas par rapport à l'année 2007, où nous avions traité 875 cas.

15. Le point sur les traitements ARV

chez les enfants :

Le pédiatre de l'hôpital est assisté dans ses taches par un des médecins du CERKES depuis mai 2006 avec lequel il effectue tous les mercredi les consultions pour les enfants séropositifs et pour les enfants nés de mères séropositives.

- Dans le cadre de la PTME un total de 145 enfants a été enregistré. Sur ce nombre : 95 sont en cours de suivi (43 garçons et 52 filles), 17 sont perdus de vue et 12 sont décédés. 19 dossiers ont été clôturés (14 enfants se sont révélés séronégatifs et 5 séropositifs) 2 enfants ont été transférés sur Bamako.

- 158 enfants infectés sont enregistrés. Sur ce nombre 126 sont suivis (70 garçons et 56 filles), 18 sont perdus de vue, 13 sont décédés et 1 a été transféré vers le Cerkes.

- 87 enfants ont été mis sous ARV. Sur ce nombre 74 (43 garçons et 31 filles) sont suivis, 3 sont perdus de vue, 10 sont décédés y compris 2 enfants de statut inconnu mais mis sous ARV sur la base de la clinique.

chez les adultes :

476 personnes vivant avec le VIH/SIDA dont 163 hommes et 313 femmes ont été mises sous ARV cette année. Voir le détail des décès, transferts et perdus de vue en annexe.

Tableau récapitulatif des personnes mises sous ARV

Période	Hommes	Femmes	Total
Janvier	17	30	47
Février	15	29	44
Mars	12	37	49
Avril	19	22	41
Mai	11	30	41
Juin	06	09	15
Juillet	16	29	45
Août	13	35	48
Septembre	15	25	40
Octobre	20	24	44
Novembre	11	25	36
Décembre	08	18	26
Total	**163**	**313**	**476**

16. Les séances d'éducation thérapeutique :

Nous avons réalisé au cours de cette année 62 séances d'observances auxquelles ont participé 615 personnes dont 420 femmes, 195 hommes.

Cela fait une moyenne de 10 participants par séance d'observance. Le nombre de participation plus élevé des femmes aux séances d'observances s'explique par trois raisons : le nombre plus élevé de femmes suivies, le nombre plus élevé de femmes sous ARV et leur plus grande disponibilité à se rendre dans les structures sanitaires en général et dans notre structure en particulier.

Les séances sont animées en langue bambara pour une meilleure compréhension des participants. Tous les PV VIH sous ARV ou en voie de l'être participent à ces séances auxquelles sont souvent invités les parents proches des usagers surtout lorsque leur rôle est fondamental pour une bonne observance. Deux types de séances avec des publics différents sont à présent réalisées : les séances de pré inclusion avec des patients naïfs qui vont démarrer un traitement ARV et des séances pour patients déjà sous traitement chez lesquels des problèmes d'observance ont été signalés.

L'un des objectifs des clubs d'observance est de permettre aux patients qui suivent le traitement ARV de pouvoir mieux l'appréhender. Avec le médecin, ils peuvent échanger sur les difficultés qu'ils rencontrent par rapport à l'observance (une bonne observance des ARV est d'une importance capitale pour que leur efficacité soit optimale), et ainsi établir des plans d'action personnalisés, la gestion des effets secondaires souvent lourds, etc. Des questions d'ordre général sont également abordées.

Les principaux problèmes évoqués par les participants furent :

- la gestion des nombreux effets secondaires en rapport avec la prise des ARV : dans la majorité des cas les usagers ont été rassurés et ont patienté le temps que disparaissent tous seuls les effets secondaires, dans d'autres cas des médicaments ont été proposés et dans de rares cas suite à des consultations spécialisées à l'hôpital et à des analyses complémentaires des changements de traitement ont été effectués.

- Les préoccupations en rapport avec la gynécologie : les femmes se sont inquiétés à propos de la survenue des aménorrhées et de l'éventualité de concevoir sous traitement ARV. Là aussi des explications claires ont été données aux femmes.

- Les difficultés liées à l'environnement Familial.

- Les difficultés par rapport à l'observation du jeune musulman en cours de traitement ARV.

Les séances d'observance ont eu un impact plutôt positif sur l'observance des traitements chez nos usagers. Bien que nous n'ayons pas la possibilité d'effectuer des mesures scientifiques de l'observance, nous avons fait un certain nombre de constats qui attestent que nos usagers sont observant. Ainsi :

- Nous constatons sauf dans de très rares cas se soldant par des décès une amélioration progressive et constante de l'état clinique des malades sous ARV participant aux séances d'observance.

- La diminution des ruptures de traitement chez les usagers qui ont désormais le réflexe de renouveler leur dotation 4 à 5 jours avant la fin du traitement.

- Tous les usagers du club d'observance ont intégré la notion de traitement à vie par les ARV tant que d'autres traitements ne seront pas disponibles.

Les clubs d'observance ont permis de renforcer les relations entre le personnel soignant et les patients, de faire changer le comportement des familles concernant la prise en charge des malades, et de renforcer la collaboration entre les différents acteurs de la prise en charge des PVVIH.

17. Les examens biomédicaux effectués :

Nous assistons nos usagers dans la réalisation des examens biomédicaux prescrits par les médecins**.** Les examens cités ci- après sont effectués dans les laboratoires publics et privés de Sikasso dans la mesure du possible, et à Bamako le cas échéant. Une bonne partie de ces analyses concerne les usagers sous ARV (bilans de pré inclusion et de suivi).

La grande majorité des bilans au cours de cette période a été effectuée à l'hôpital de Sikasso bénéficiant pour cela du soutien financier du GIP/ESTHER. Afin de soulager les usagers PVVIH, le laborantin du CERKES prélève les échantillons au Cerkes et

les apporte à l'hôpital pour les analyses. Il se charge ensuite de récupérer les résultats et de les mettre à la disposition des médecins.

Le Cerkes a décidé de se doter au cours du dernier trimestre 2007 de réactifs pour le diagnostic du paludisme et de la typhoïde, ainsi nous avons réalisé 33 tests de diagnostic du paludisme (Core Malaria). Les réactifs Widal n'ayant pas encore été livrés par le fournisseur, aucun dépistage de la typhoïde n'a été effectué. Nous prévoyons également de nous doter courant janvier 08 d'un spectrophotomètre à travers un soutien financier de Sidaction pour la réalisation au sein de notre laboratoire de quelques bilans biochimiques (glycémie, créatinémie et transaminases)

Tableau récapitulatif des bilans biologiques

Nature de l'examen	**Nombre de bénéficiaires**		
	Homme	**Femme**	**Total**
Frottis vaginal	00	01	01
BW	03	09	12
Créatinémie	357	671	1028
Hémogramme	127	240	367
Groupage sanguin	00	00	00
NFS seule	165	337	502
Liquide d'Ascite	01	00	01
VS	07	11	18
POK	04	04	08
Glucosurie	00	01	01
Transaminases	354	671	1025
UCG	00	16	16
Taux d'hémoglobine	67	113	180
Test d'Emmel	00	01	01
Goutte épaisse	101	179	280
Amylasemie	14	13	27
ECBU	02	00	02
Toxoplasmose	02	04	06
Temps de saignement et temps de coagulation	00	00	00
Frottis mince	00	01	01
BAAR	07	08	15
Glycémie	209	373	582
Charge Virale	02	05	07
Cholestérol	00	00	00
Triglycérides	00	00	00
Protéinurie	00	02	02
Widal	76	131	207
Radiographie	08	07	15
Echographie	00	00	00
Dosage des CD4	350	637	987
Antibiogramme	00	00	00
ASLO	00	01	01
Azotémie	00	00	00
Ag HBS	112	180	292
LCR	01	02	03
Bilirubine	02	00	02

18. La situation des médicaments au Niveau de la pharmacie communautaire : voir annexes 2

La pharmacie communautaire du Cerkes compte deux salariés (une pharmacienne qui vient d'être admise au cours Fournier édition 2007 et un aide pharmacien)
Si la pharmacienne assure la gestion globale de l'unité, elle intervient plus particulièrement dans la dispensation des ARV, l'aide s'occupant de celle des IO. Nous bénéficions également de l'appui d'une interne en pharmacie dont le sujet de thèse porte sur l'observe des traitements ARV chez nos usagers. La pharmacienne est également responsable de l'animation des séances d'éducations thérapeutique / clubs d'observances et des consultations d'observances auxquelles sont associés les médecins, les infirmiers et les conseillers psychosociaux.

Nos stocks ARV sont livrés par la pharmacie populaire du Mali (PPM) si en début d'année nous étions obligés d'aller chercher nous même nos commands à Bamako à nos frais, ces dernier temps les livraisons sont faites au niveau de la délégation régionale de la PPM.

Les stocks IO sont soit livrés par la PPM (mêmes remarques que ci-dessus) soit achetés par nous à travers les subventions de nos partenaires financiers dont les plus importants sont : Sidaction, le GIP/ESTHER et la Coopération Suisse.

Au cours du dernier trimestre de l'année 2007 nous avons servi 2605 ordonnances IO parmi lesquelles 18 ordonnances en provenance de l'hôpital de Sikasso pour des malades hospitalisés démunis informés par nos conseillers présent à l'hôpital.

1091 ordonnances d'ARV ont été servies dont une dizaine pour des patients en transit qui étaient en besoin d'ARV. Au-delà des ces chiffres il faut rajouter également que le Cerkes de Sikasso ravitaille régulièrement en médicaments IO la pharmacie de l'USAC de Koutiala dont les stocks fournis par le ministère de la santé à travers la PPM sont très largement insuffisants.

Le taux de satisfaction des ordonnances IO est de 98 %, le fait que les médecins sont associés à la commande des médicaments explique cela en grande partie. L'adaptation des commandes en fonction de la période de l'année et des pathologies y associées est également à prendre en compte.

Les quelques ruptures d'IO enregistrées sont dues le plus souvent au manque de produits chez les grossistes.

Depuis que le Cerkes a démarré en juin 2006 la dispensation des ARV au niveau de sa pharmacie communautaire, nous n'avons pas observé de rupture de stocks. Nous avons été quelques rares fois au bord de la rupture pour certaines molécules mais une solution a toujours été trouvée à temps.

En fin décembre 2007, le nombre de patients régulièrement suivis sous ARV est de 920.

De janvier 07 à décembre 07, nous avons servi à nos usagers :

- 9 329 ordonnances IO
- 4187 ordonnances ARV

19. Cas de décès

Nous avons déploré 86 décès, dont 35 hommes et 51 femmes courant 2007.
Ces cas de décès nous rappellent que le SIDA malgré les gros espoirs suscités par les différentes structures de prise en charge globale et la gratuité des ARV reste une maladie grave et mortelle. Il faut signaler que la majorité des cas de décès est liée à des recours aux soins tardifs.

Sexe / Période	Hommes	Femmes	Total
Janvier	06	02	08
Février	03	04	07
Mars	03	06	09
Avril	03	04	07
Mai	02	06	08
Juin	01	05	06
juillet	02	03	05
Août	02	07	09
Septembre	05	02	07
Octobre	05	04	09
Novembre	00	03	03
Décembre	03	05	08
Total	**35**	**51**	**86**

20. Divers

- Démarrage du Projet Grandir qui a pour particularité le soutien médical et psychosocial aux enfants infectés
- Distribution de céréales aux PV VIH.
- Formation des éducateurs en éducation thérapeutique à travers la collaboration avec ARCAD/SIDA et FORMAT santé
- Séance d'information des autorités politiques, administratives, socio – sanitaires et de la société civile de Koutiala sur l'ouverture prochaine de L'USAC Koutiala et du Cerkes Koutiala
- Déménagement des locaux de l'Association et du CERKES

- Formation par l'unité de formation de l'Association Kénédougou Solidarité à Sikasso du 19 au 23 Mai des membres de l'Association pour l'Appui au Développement des Initiatives Locales (A.A.D.I.L.) sur les techniques de conseil/dépistage du VIH/SIDA et celles d'IEC.
- Formation par l'unité de formation de l'Association Kénédougou Solidarité à Koutiala des membres associatifs de AKAS sur le VIH/SIDA et l'accompagnement psychosocial du 2 au 05 Mai 2007
- Formation par l'unité de formation de l'Association Kénédougou des agents de l'ONG innovation et Réseau pour le Développement (IRED) ainsi que ceux de l'association ASAGON de Gongasso sur l'IEC et le conseil/dépistage du 21 au 25 Mai 07
- Formation par l'unité de formation de l'Association Kénédougou à Kadiolo des membres associatifs de l'Association SEWA de Kadiolo dur le VIH/SIDA et le soutien psychosocial du 18 au 20 juin 07
- Participation du responsable des AGR au regroupement des Réseaux Afrique 2000 et Afrique centrale sur les AGR du 25 au 29 juin 07 à Bamako.
- Participation du directeur à l'atelier de réflexion sur la mise en place de formations en méthodologie de projet au centre Donya.
- Suivi des activités d'IEC et de dépistage sur le site d'orpaillage de Massiogo.
- Suivi des activités du CERKES Koutiala et de l'USAC Koutiala
- Mission de suivi de Sidaction dans le cadre du Projet Grandir qui a pour particularité le soutien médical et psychosocial aux enfants infectés
- Distribution de céréales aux PV VIH.
- Formation des membres de l'association JIGI sur le plaidoyer
- Suivi des activités de L'USAC Koutiala et du Cerkes Koutiala
- Suivi des activités du collectif associatif de Sikasso au niveau de Bougouni, Kadiolo et Koutiala
- Suivi des activités de Kénédougou Solidarité par ARCAD/SIDA
- Identification des projets et des futurs bénéficiaires d'AGR dans le cadre du Fonds Mondial
- Mise à disposition de Kénédougou Solidarité d'un Véhicule de liaison 4X4 par ARCAD/SIDA à travers le financement du Fonds Mondial
- Participation de la pharmacienne du Cerkes Sikasso à un atelier sur l'observance organisé par AIDES et Lumière Action à Abidjan en aout septembre 07
- Participation du Directeur comme formateur à l'animation d'un atelier sur la méthodologie de projets communautaires au profil de l'association des jeunes positifs du Congo AJPC en septembre 07
- Participation du directeur à une mission d'appui aux collectifs associatifs financés par le GIP/ESTHER à Cotonou et Porto Novo au Bénin
- Distribution lors de la rentrée scolaire de fournitures scolaires aux enfants infectés et ou affectés par le VIH/SIDA suivis par l'Association.
- Participation du responsable de l'unité Conseil Dépistage au regroupement thématique sur les groupes minoritaires vulnérables, tenu à Ouagadougou.
- Participation de l'un de nos médecins et de l'assistance sociale à un atelier sur la nutrition à Abidjan

- Forte participation de L'association aux activités du mois de décembre, organisées par le Secrétariat Exécutif Régional du HCNLS de Sikasso.
- Formation des membres de l'Association A.M.I.D.E.F et ceux du CESCOM de la commune rurale de Dandéresso sur le conseil/dépistage du VIH/SIDA
- Formation du personnel des centres de santé catholique en techniques de conseil dépistage du VIH/SIDA
- Formation des agents de A.J.P.S. et ceux du CESCOM de la commune rurale de Finkolo Ganadougou sur les techniques de conseil/dépistage du VIH/SIDA
- Participation de l'Association au Téléthon 2007
- Organisation d'un concert de collecte de fonds à l'intention des enfants à Koutiala dans le cadre du mois de décembre.
- Participation de la pharmacienne au cours Fournier édition 2007
- Mission d'appui d'un des médecins du Cerkes à l'association nigérienne MVS dans le cadre du réseau Afrique 2000.
- Participation du Directeur au comité Exécutif de Réseau Afrique 2000 à Abidjan
- Clôture du cycle de formation des conseillers psychosociaux de Kénédougou Solidarité et des autres membres du CASAP+ par les formateurs de Sida Info Service mandatés par le GIP/ESTHER.

21. Difficultés rencontrées

- Depuis fin juin 07 date de la clôture de la phase 1 du fonds mondial au Mali, nous connaissons des problèmes récurrents de trésorerie avec d'importants retards de salaires (2 à 3 mois). Nos activités se poursuivent malgré tout grâce à la bonne volonté de toute l'équipe qui mérite toutes nos félicitations et tous nos encouragements.

- L'impossibilité de réaliser des bilans de suivi réguliers pour les patients sous traitements.

- Les difficultés d'approvisionnement réguliers et en quantité suffisante de réactifs de dépistage.

- Les difficultés de déplacements consécutifs à une panne de moteur de notre véhicule de service vieillissant.

22. Les perspectives

- L'amélioration du plateau technique afin de réaliser sur place un certain nombre de bilans biologiques dans le but d'améliorer la qualité de la prise en charge. Nous avons obtenu à travers Sidaction un appui financier pour la mise en place d'un spectrophotomètre au niveau de notre laboratoire. Nous allons effectuer un plaidoyer au niveau de Arcad / Sida bénéfiaire secondaire du fonds mondial au mali et du Comité sectoriel de lutte contre le Sida du ministère de la santé pour la mise à notre disposition d'un FACS COUNT.

- L'ouverture d'un centre de dépistage volontaire et d'accompagnement des PVVIH au niveau de Yorossso, un des cercles les plus enclavés de la région est à l'ordre du jour. Un projet à été déposé à cet effet au niveau de l'agence de gestion des contrats MAP au Mali.

23. Les innovations

L'acquisition d'un local plus grand qui a regroupé tout le personnel sur un seul site et qui permet au personnel de travailler dans de meilleurs conditions. Ce nouveau local est également bien situé (au centre ville, près d'une route goudronnée et non loin de l'hôpital de Sikasso.

L'ouverture à Koutiala, deuxième ville de la région après Sikasso de laquelle nous recevons un nombre croissant de PVVIH pour accès aux soins et aux traitements de deux nouvelles structures gérées par l'association :

- le Cerkes de Koutiala située en dehors de l'hôpital, ouvert à travers un co financement Fondation de France et Coopération Suisse au Mali.

- l'USAC (Unité de Soins d'Accompagnement et de conseil) de Koutiala ouvert à travers un partenariat entre ARCAD/SIDA et Kénédougou Solidarité sur financement fonds mondial. L'USAC est intégrée au sein du centre de santé de référence de Koutiala.

L'association a initié courant décembre 2007 une enquête sur la qualité des prestations offertes par ses différentes unités. Les résultats de cette enquête seront présentés dans notre prochain rapport.

24. Conclusion

Une fois de plus nous constatons une évolution normale de nos activités aussi bien au niveau du Cerkes Sikasso qu'au niveau de nos deux nouvelles unités qui ont toutes deux ouvert leurs portes courant 2007 à savoir le CERKES Koutiala (janvier 07) et l'USAC de Koutiala (avril 200).

La seule difficulté qui n'a pas cependant pas provoqué un arrêt de nos activités même si elle commence à les affecter est le retard constaté dans la mise à disposition des fonds dans le cadre du soutien du fonds mondial qui connaît des ratées depuis juillet 2007.

L'association au cours de la cérémonie de clôture du mois de la lutte contre le Sida a obtenu un **« CIWARA »** ainsi qu'un **SATISFECIT** officiel du secrétariat exécutif régional du Haut conseil national de lutte contre le Sida au Mali.

25. Remerciements

Nos remerciements vont à l'endroit de tous nos partenaires qui nous ont permis d'obtenir les résultats présentés dans ce rapport. Il s'agit de :

- Haut conseil national de lutte contre le VIH/SIDA (fonds mondial)
- Ministère de la Santé du Mali (CSLS)
- Sidaction
- GIP/ESTHER
- Solidarité Sida
- Plan Mali
- Aides en Sarthe
- Coopération Suisse / PSDS
- Ministère français de la coopération
- Fondation de France
- Fondation Marc
- Arcad / Sida
- Aide à l'enfance Canada

ANNEXES 2

- **SITUATION DE LA PRISE EN CHARGE PAR ARV AU CERKES**

- **SITUATION DES MEDICAMENTS AU NIVEAU DE LA PHARMACIE COMMUNAUTAIRE**

Prise en charge antirétrovirale - Rapport mensuel		
Structure : CERKES	**Cercle : SIKASSO**	**Région : SIKASSO**
Responsable collecte : Dr Sanogo Zana Arouna	**Mois: DECEMBRE**	**Année: 2007**

Soins médicalisés et traitement antirétroviral (ARV)	Nouveaux				Anciens + Nouveaux			
	H	F	E	T	H	F	E	T
Patients notifiés	15	32	05	52	940	1639	23	2602
Patients ayant initié les ARV dans la structure	08	18	/	26	414	746	/	1160
Patients sous ARV référés d'une autre structure	00	03	/	03	42	82	/	124
Patients en arrêt de traitement*	00	00	/	00	00	00	/	00
Patients perdus de vue*	10	19	/	29	78	151	/	229
Patients décédés*	03	03	/	06	48	62	/	110
Patients transférés vers une autre structure	03	01	/	04	10	15	/	25
Patients sous ARV suivis dans la structure					320	600	/	920
Patients suivis dans la structure					846	1493	153	2492

<

Types de traitements reçus (patients vivant en fin de mois)	Adultes		Enfants		Total	
	N	%	N	%	N	%
Régimes ARV première ligne						
D4T/3TC/NVP	745				745	
AZT/3TC/NVP	47				47	
D4T/3TC/EFV	29				29	
AZT/3TC/EFV	40				40	
D4T/3TC/IDV	30				30	
D4T+3TC+IDV/r	04				04	
AZT/3TC/IDV	13				13	
AZT/3TC/IDV/r	03				03	
TDF+3TC+EFZ	01				01	
TDF+3TC+NVP	04				04	
TDF+3TC+AZT	01				01	
DDI+AZT+NVP	01				01	
DDI+AZT+EFZ	01				01	
DDI+3TC+AZT	01				01	
Autres						
Tous ARV première ligne	920				920	
Régimes ARV deuxième ligne		%	N	%		%
ABC/ddI/IDV/r						
ddI/3TC/NFV						
AZT/3TC/LPV/r						
ABC/ddI/LPV/r						
Autres						
Tous régimes ARV deuxième ligne	00				00	
Tous régimes ARV	920				920	

Types de formation	médecins	pharmaciens	infirmiers	autres	total
Du du cours fournier		1			

Commentaires : le renouvellement des dotations en ARV au niveau des CSREF de Bougouni et de Kadiolo sans que nous n'en soyons informés est certainement à l'origine du nombre élevé des perdus de vues constaté en décembre 07.

❖ **Tableau récapitulatif des Produits livrés mensuellement en 2007 par la Pharmacie du CERKES**

DCI	Unité	Nbre unités / personne / mois	janv-07	févr-07	mars-07	*Conso moyenne mensuelle (sur le trimestre)*	avr-07	mai-07	juin-07	*Conso moyenne mensuelle (sur le trimestre)*	juil-07	août-07	sept-07	*Conso moyenne mensuelle (sur le trimestre)*	oct-07	nov-07	déc-07	*Conso moyenne mensuelle (sur le trimestre)*	*Conso moyenne mensuelle (sur l'année)*	*Nbre moyen personnes traitées chq mois (sur l'année)*
Acide Benzoïque	**flc**	**1**	85	74	23	***61***	52	74	4	***43***	0	0	0	***0***	0	0	0	***0***	***26***	***26***
Acide Folique + Fer	**cp**	**60**	1 930	820	410	***1 053***	1 910	2 080	930	***1 640***	1 990	1 440	670	***1 367***	5 170	1 360	790	***2 440***	***1 625***	***27***
Acyclovir 200mg	**cp**	**70**	970	810	211	***664***	900	720	810	***810***	570	0	0	***190***	220	80	0	***100***	***441***	***6***
Acyclovir 400mg	**cp**	**35**	0	0	0	***0***	0	0	0	***0***	0	0	0	***0***	0	0	0	***0***	***0***	***0***
Albendazole 400 mg	**cp**	**1**	240	165	42	***149***	219	307	283	***270***	251	0	133	***128***	327	750	459	***512***	***265***	***265***
Albendazole susp	**flc**	**1**	0	0	1	***0***		11	6	***9***	5	57	70	***44***	9	9	18	***12***	***16***	***16***
Albu plast	**btes**	**1**	2	2	0	***1***	1	1	1	***1***	1	2	1	***1***	3	3	4	***3***	***2***	***2***
Amitriptyline 25mg	**cp**	**30**	260	1 660	440	***787***	380	1 160	1 020	***853***	200	0	0	***67***	0	0	0	***0***	***427***	***14***
Amodiaquine Sp	**flc**		20	9	6	***12***	7	10	17	***11***	24	23	19	***22***	12	8	7	***9***	***14***	***#DIV/0!***
Amoxy 125 mg Sp	**flc**		5	1	0	***2***	3	4	3	***3***	2	7	5	***5***	3	4	4	***4***	***3***	***#DIV/0!***
Amoxy 1g inj	**amp**		0	0	0	***0***	0	0	0	***0***	14	69	18	***34***	12	0	12	***8***	***10***	***#DIV/0!***
Amoxy 250 mg Sp	**flc**		13	8	0	***7***	4	13	9	***9***	15	27	16	***19***	22	5	10	***12***	***12***	***#DIV/0!***
Amoxy 500 mg	**gel**		5 480	3 490	1 140	***3 370***	2 530	4 460	2 590	***3 193***	3 115	6 750	4 540	***4 802***	4 640	4 300	3690	***4 210***	***3 894***	***#DIV/0!***
Amphotericine B inj	**amp**		0	0	0	***0***	0	0	0	***0***	0	0		***0***	0	0	0	***0***	***0***	***#DIV/0!***
Ampicilline 1g inj	**flc**		122	22	21	***55***	9	62	46	***39***	26	20	16	***21***	36	51	20	***36***	***38***	***#DIV/0!***
Anti – hemorridaire pde	**tube**	**1**	25	6	0	***10***	0	0	0	***0***	0	0	0	***0***	0	0	0	***0***	***3***	***3***
Artesiane 20Inj	**amp**		33	4	4	***14***	11	18	11	***13***	0	0	0	***0***	0	0	0	***0***	***7***	***#DIV/0!***

Aspegic 1g inj	**flc**		17	8	7	***11***	0	0	0	***0***	0	0	0	***0***	0	0	0	***0***	***3***	***#DIV/0!***
Aspégic 500 mg inj	**flc**		0	0	0	***0***	0	0	0	***0***	8	17	13	***13***	12	3	7	***7***	***5***	***#DIV/0!***
Aureomycine 3%	**tube**	**1**	9	10	2	***7***	0	0	0	***0***	0	0	0	***0***	0	0	0	***0***	***2***	***2***
Bande		**1**	28	14	5	***16***	36	47	69	***51***	46	54	31	***44***	57	31	12	***33***	***36***	***36***
Betadine Polyvidone Iodée	**flc**	**1**	20	7	3	***10***	9	10	12	***10***	6	13	6	***8***	13	7	6	***9***	***9***	***9***
Bezanthine penic 2,4 M	**flc**		10	17	0	***9***	0	0	0	***0***	0	0	0	***0***	3	1	8	***4***	***3***	***#DIV/0!***
Butyl Hyoscine	**cp**		840	1 070	290	***733***	870	750	750	***790***	750	420	500	***557***	840	690	440	***657***	***684***	***#DIV/0!***
Carbetux Sp	**flc**	**1**	13	0	0	***4***	67	119	14	***67***	0	0	116	***39***	84	0	0	***28***	***34***	***34***
Carbocisteine	**flc**	**1**	126	93	33	***84***	0	0	55	***18***	44	121	0	***55***	67	65	103	***78***	***59***	***59***
Catheter		**1**	0	0	0	***0***	0	0	0	***0***	0	0	0	***0***	0	0	0	***0***	***0***	***0***
Cefriaxone 1mg inj	**flc**		10	0	0	***3***	0	0	0	***0***	0	0	0	***0***	102	263	197	***187***	***48***	***#DIV/0!***
Ceftriaxone 500 mg	**cp**		3	142	59	***68***	107	238	125	***157***	72	129	133	***111***	96	0	27	***41***	***94***	***#DIV/0!***
Chloramphénicol 250 mg	**gel**		0	0	0	***0***	0	0	0	***0***	0	0	0	***0***	0	0	0	***0***	***0***	***#DIV/0!***
Chloramphénicol Sp	**flc**		28	3	0	***10***	0	0	0	***0***	0	0	0	***0***	0	0	0	***0***	***3***	***#DIV/0!***
Chloroquine 60 ml Sp	**flc**		13	6	0	***6***	0	0	0	***0***	0	0	26	***9***	13	4	8	***8***	***6***	***#DIV/0!***
Chorpheniramine 4 mg	**cp**		0	1 630	280	***637***	630	1 020	960	***870***	1 580	1 540	1 260	***1 460***	1 510	1 930	960	***1 467***	***1 108***	***#DIV/0!***
Cimétidine	**cp**		1 270	970	360	***867***	800	1 080	760	***880***	1 260	0	520	***593***	700	340	1120	***720***	***765***	***#DIV/0!***
Ciprofloxacine 200 mg Inj	**flc**		12	0	0	***4***	0	0	0	***0***	0	0	9	***3***	46	50	13	***36***	***11***	***#DIV/0!***
Ciprofloxacine 250 mg	**cp**	**12**	0	0	0	***0***	0	0	0	***0***	40	260	350	***217***	400	90	90	***193***	***103***	***9***
Ciprofloxacine 500 mg	**cp**	**6**	3 281	2 280	655	***2 072***	1 648	1 656	1 872	***1 725***	2 522	3 287	2 470	***2 760***	2 472	2 150	2165	***2 262***	***2 205***	***367***
Clotrimazole ovules	**ovule**		42	0	0	***14***	0	0	0	***0***	0	0	0	***0***	0	0	0	***0***	***4***	***#DIV/0!***
Clotrimazole pde	**tube**	**1**	149	93	34	***92***	96	79	0	***58***	74	96	86	***85***	182	59	38	***93***	***82***	***82***
Cloxacilline 500 mg	**gel**		0	270	80	***117***	450	20	575	***348***	1 075	1 060	680	***938***	1 520	1 600	1000	***1 373***	***694***	***#DIV/0!***
Compresse	**bte 10 feuilles**	**1**	18	26	2	***15***	15	37	49	***34***	20	46	18	***28***	39	25	10	***25***	***25***	***25***

Coton		**1**	14	3	0	***6***	4	12	9	***8***	4	5	5	***5***	4	6	2	***4***	***6***	***6***
Cotrimoxazole 480 mg	**cp**	**60**	19 750	12 130	3 550	***11 810***	11 310	10 010	9 620	***10 313***	10 430	12 440	90	***7 653***	70	310	120	***167***	***7 486***	***125***
Cotrimoxazole 960 mg	**cp**	**30**	0	0	0	***0***	0	0	0	***0***	0	460	5 913	***2 124***	7 973	8 280	8804	***8 352***	***2 619***	***87***
Cotrimoxazole inj	**amp**		0	6	0	***2***	2	4	9	***5***	2	18	59	***26***	96	6	0	***34***	***17***	***#DIV/0!***
Cotrimoxazole Sp	**flc**		58	27	9	***31***	18	29	22	***23***	25	34	34	***31***	37	15	25	***26***	***28***	***#DIV/0!***
CTA adolescents	**cp**		0	0	0	***0***	0	0	0	***0***	0	0	48	***16***	276	432	288	***332***	***87***	***#DIV/0!***
CTA adultes	**cp**		0	0	0	***0***	0	0	0	***0***	0	0	120	***40***	480	576	240	***432***	***118***	***#DIV/0!***
Dexamethasone inj	**amp**		50	26	5	***27***	53	58	82	***64***	14	44	38	***32***	86	62	58	***69***	***48***	***#DIV/0!***
Diazepam	**flc**	**1**	4	0	0	***1***	0	0	0	***0***	0	0	3	***1***	0	0	0	***0***	***1***	***1***
Diclofenac 50 mg	**cp**		2 650	1 100	350	***1 367***	760	2 270	1 720	***1 583***	1 450	2 000	1 240	***1 563***	1 380	1 470	1280	***1 377***	***1 473***	***#DIV/0!***
Doxycycline 100 mg	**cp**	**14**	1 466	882	123	***824***	374	503	464	***447***	727	1 150	728	***868***	1 828	1 408	738	***1 325***	***866***	***62***
Eau distillée	**flc**	**1**	54	150	0	***68***	2	60	10	***24***	4	52	4	***20***	4	0	14	***6***	***30***	***30***
Eosine alcool	**flc**	**1**	0	1	0	***0***	2	0	0	***1***	0	2	3	***2***	0	0	0	***0***	***1***	***1***
Erythromycine	**cp**		1 040	960	40	***680***	180	520	330	***343***	0	0	330	***110***	720	710	240	***557***	***423***	***#DIV/0!***
Fluconazole 100mg	**gel**		0	0	0	***0***	0	0	0	***0***	180	170	170	***173***	40	0	0	***13***	***47***	***#DIV/0!***
Fluconazole 200mg	**gel**		0	0	0	***0***	0	0	605	***202***	615	700	260	***525***	746	654	830	***743***	***368***	***#DIV/0!***
Fluconazole inj	**amp**		0	0	0	***0***	0	0	0	***0***	10	0	0	***3***	0	8	14	***7***	***3***	***#DIV/0!***
Fluconazole sp	**flc**		0	0	0	***0***	0	0	0	***0***	24	94	84	***67***	119	91	59	***90***	***39***	***#DIV/0!***
Folinoral 25 mg	**cp**		0	0	0	***0***	0	0	0	***0***	78	70	0	***49***	0	28	0	***9***	***15***	***#DIV/0!***
Fongizone	**gel**		0	0	0	***0***	0	0	0	***0***	0	0	0	***0***	0			***0***	***0***	***#DIV/0!***
Fongizone Sp	**flc**		0	0	0	***0***	0	0	0	***0***	0	0	0	***0***	0			***0***	***0***	***#DIV/0!***
Furosémide	**cp**		490	540	230	***420***	290	370	300	***320***	320	510	230	***353***	480			***480***	***393***	***#DIV/0!***
Gant	**Bte de 100 gants**		26	8	1	***12***	12	11	15	***13***	12	12	11	***12***	30	24	17	***24***	***15***	***#DIV/0!***
Gentamycine 80 mg inj	**amp**		11	8	8	***9***	0	53	43	***32***	0	11	25	***12***	8	18	16	***14***	***17***	***#DIV/0!***
Griséofulvine 500 mg	**cp**		380	190	100	***223***	730	230	0	***320***	330	150	90	***190***	500	730	510	***580***	***328***	***#DIV/0!***

Hydrocortisone	**cp**		0	0	0	***0***	0	0	0	***0***	540	120	80	***247***	220	0	0	***73***	***80***	***#DIV/0!***
Hydrocortisone pde	**tube**	**1**	0	11	6	***6***	11	15	1	***9***	0	0	0	***0***	0	0	0	***0***	***4***	***4***
Hydroxyde d'alminuim	**cp**		0	0	0	***0***	0	0	0	***0***	710	590	120	***473***	120	80	60	***87***	***140***	***#DIV/0!***
Hydroxyde d'aluminium Sp	**flc**		135	62	22	***73***	38	44	43	***42***	16	45	45	***35***	72	69	42	***61***	***53***	***#DIV/0!***
Ibuprofène 400mg	**cp**		0	0	0	***0***	0	0	0	***0***	0	0	30	***10***	510	810	110	***477***	***122***	***#DIV/0!***
Laroxyl goutte	**flc**	**1**	0	0	0	***0***	0	0	0	***0***	53	40	35	***43***	80	110	37	***76***	***30***	***30***
Lopéramide	**cp**		950	660	210	***607***	320	520	310	***383***	190	340	100	***210***	390	190	240	***273***	***368***	***#DIV/0!***
Mebendazole 100 mg	**cp**		950	180	275	***468***	51	150	54	***85***	340	0	0	***113***	0	0	0	***0***	***167***	***#DIV/0!***
Methyldopa 250 mg	**cp**		0	660	140	***267***	890	870	790	***850***	600	940	440	***660***	900	120	460	***493***	***568***	***#DIV/0!***
Metoclopramide	**cp**		70	270	0	***113***	0	0	0	***0***	0	0	0	***0***	0	0	0	***0***	***28***	***#DIV/0!***
Metoclopramide inj	**amp**		68	48	26	***47***	35	34	43	***37***	36	34	43	***38***	55	33	34	***41***	***41***	***#DIV/0!***
Metronidazole 250 mg	**cp**		5 500	3 770	1 300	***3 523***	3 920	3 140	3 195	***3 418***	3 875	4 220	2 680	***3 592***	5 485	4 760	2950	***4 398***	***3 733***	***#DIV/0!***
Metronidazole Ovule	**ovule**		755	215	28	***333***	42	166	380	***196***	466	604	276	***449***	480	334	252	***355***	***333***	***#DIV/0!***
Metronidazole perfusion	**flc**		16	18	14	***16***	29	33	11	***24***	8	15	26	***16***	69	82	89	***80***	***34***	***#DIV/0!***
Metronidazole Sp	**flc**		11	7	2	***7***	9	6	8	***8***	14	12	9	***12***	6	20	7	***11***	***9***	***#DIV/0!***
Miconazole pde	**tube**	**1**	0	0	0	***0***	0	0	0	***0***	0	0	0	***0***	0	0	0	***0***	***0***	***0***
Micro perfuseur			73	80	39	***64***	29	33	11	***24***	80	85	176	***114***	135	138	89	***121***	***81***	***#DIV/0!***
Mycolog pde	**tube**	**1**	0	0	0	***0***	0	2	42	***15***	0	0	0	***0***	0	0	0	***0***	***4***	***4***
Néomycine pde	**tube**	**1**	0	0	0	***0***	0	0	0	***0***	0	0	0	***0***	0	0	0	***0***	***0***	***0***
Nystatine Cp	**cp**		0	460	180	***213***	770	1 320	0	***697***	0	0	0	***0***	100	0	70	***57***	***242***	***#DIV/0!***
Nystatine Ovules	**ovule**		0	741	272	***338***	948	716	781	***815***	658	558	276	***497***	1 154	762	506	***807***	***614***	***#DIV/0!***
Nystatine Pde	**tube**	**1**	0	4	1	***2***	0	1	11	***4***	19	0	4	***8***	4	68	15	***29***	***11***	***11***
Nystatine Sp	**flc**		0	81	29	***37***	53	54	29	***45***	18	12	1	***10***	7	33	6	***15***	***27***	***#DIV/0!***
Oméprazole 20 mg	**gel**		0	0	0	***0***	0	0	0	***0***	0	0	230	***77***	740	340	340	***473***	***138***	***#DIV/0!***

Paracétamol 500 mg	**cp**		0	3 020	990	***1 337***	2 820	1 390	2 520	***2 243***	3 370	3 610	3 490	***3 490***	5 120	4 660	2660	***4 147***	***2 804***	***#DIV/0!***
Paracétamol Sp	**flc**		0	8	4	***4***	11	12	14	***12***	25	26	20	***24***	30	17	22	***23***	***16***	***#DIV/0!***
Peni G 1 M	**flc**		0	0	31	***10***	0	0	8	***3***	17	0	8	***8***	0	0	0	***0***	***5***	***#DIV/0!***
Peni V	**cp**		0	230	80	***103***	0	130	180	***103***	100	0	40	***47***	140	120	220	***160***	***103***	***#DIV/0!***
Perfalgan 100 ml	**flc**		0	0	0	***0***	0	0	0	***0***	0	0	0	***0***	0	0	0	***0***	***0***	***#DIV/0!***
Perfalgan 50 ml	**flc**		0	25	6	***10***	5	5	53	***21***	21	66	8	***32***	10	0	0	***3***	***17***	***#DIV/0!***
Perfuseur			0	134	90	***75***	144	131	126	***134***	109	148	96	***118***	207	225	144	***192***	***130***	***#DIV/0!***
Phenergan 25 mg	**cp**		0	0	0	***0***	0	0	0	***0***	0	0	0	***0***	0	340	630	***323***	***81***	***#DIV/0!***
Poly vitamine inj	**flc**		0	0	0	***0***	0	0	0	***0***	0	0	0	***0***	0	0	0	***0***	***0***	***#DIV/0!***
Polyvitamine Sp	**flc**		0	70	18	***29***	0	0	0	***0***	0	144	2	***49***	0	0	14	***5***	***21***	***#DIV/0!***
Praziquantel 600 mg	**cp**		0	0	4	***1***	21	0	0	***7***	0	10	0	***3***	0	0	1	***0***	***3***	***#DIV/0!***
Prédnisolone 5mg	**cp**		0	40	30	***23***	0	0	0	***0***	0	0	0	***0***	0	0	0	***0***	***6***	***#DIV/0!***
Prométhazine sp	**flc**		0	0	0	***0***	40	59	37	***45***	53	31	0	***28***	0	0	0	***0***	***18***	***#DIV/0!***
Quinimax 0,40mg inj	**amp**		65	61	65	***64***	17	31	24	***24***	56	59	56	***57***	117	132	58	***102***	***62***	***#DIV/0!***
Quinimax 0,20mg inj	**amp**		64	49	32	***48***	11	22	26	***20***	54	49	47	***50***	113	100	59	***91***	***52***	***#DIV/0!***
Quinine 100mg	**cp**		290	0	0	***97***	0	0	0	***0***	0	0	0	***0***	0	0	0	***0***	***24***	***#DIV/0!***
Quinine 300mg	**cp**		1 409	925	310	***881***	485	946	204	***545***	385	615	585	***528***	810	770	400	***660***	***654***	***#DIV/0!***
Ringer	**flc**		0	58	30	***29***	79	75	34	***63***	31	74	40	***48***	129	182	103	***138***	***70***	***#DIV/0!***
Seringue 10 CC			304	243	97	***215***	165	238	209	***204***	154	301	180	***212***	368	399	361	***376***	***252***	***#DIV/0!***
Seringue 5 cc			0	0	0	***0***	0	24	19	***14***	8	3	0	***4***	47	10	1	***19***	***9***	***#DIV/0!***
Serum Glucosé 10%	**flc**		5	2	6	***4***	12	19	11	***14***	15	5	8	***9***	16	11	23	***17***	***11***	***#DIV/0!***
Serum Glucose 5%	**flc**		92	105		***99***	87	117	73	***92***	70	74	54	***66***	179	209	103	***164***	***105***	***#DIV/0!***
Serum Salé 9%	**flc**		47	39	29	***38***	45	31	30	***35***	20	41	32	***31***	132	131	57	***107***	***53***	***#DIV/0!***
SRO	**sachets**		209	105	53	***122***	111	187	182	***160***	58	147	54	***86***	163	76	115	***118***	***122***	***#DIV/0!***
Sulfadoxine	**cp**		387	464	122	***324***	149	444	319	***304***	624	791	562	***659***	294	243	354	***297***	***396***	***#DIV/0!***
Thermomètre			0	0	3	***1***	0	0	0	***0***	1	2	3	***2***	0	4	4	***3***	***1***	***#DIV/0!***

Tro-Vital Sp	**flc**		0	0	0	***0***	0	0	0	***0***	0	0	1	***0***	41	103	55	***66***	***17***	***#DIV/0!***
Vit B – Complexe	**cp**		10 910	4 400	1 020	***5 443***	6 480	8 850	1 290	***5 540***	4 730	6 220	5 040	***5 330***	8 700	6 780	4740	***6 740***	***5 763***	***#DIV/0!***
Vit B Complexe inj	**amp**		33	121	75	***76***	82	92	106	***93***	110	144	105	***120***	205	221	138	***188***	***119***	***#DIV/0!***
Vit C inj	**amp**		33	16	18	***22***	18	56	24	***33***	59	78	23	***53***	36	12	12	***20***	***32***	***#DIV/0!***
ALCOOL 90°																10	12	***11***	***11***	
kétoconazole 200	**cp**															10	40	***25***	***25***	
vitamine B 12 inj																6	0	***3***	***3***	